

## Hromadné generování e mailů z odkazů

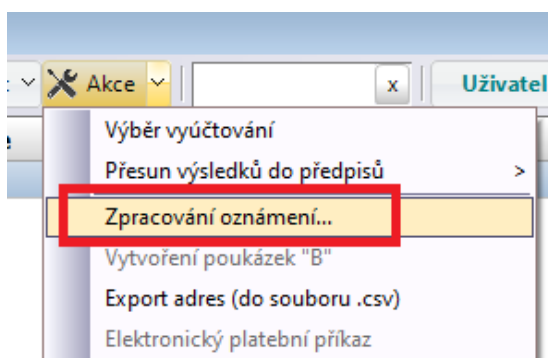


### Obsah

<b>Hromadné generování e_mailů z odkazů</b>	<b>1</b>
<b>1. Vytvoření odkazů</b>	<b>1</b>
1. Vygenerování odkazů pomocí Zpracování oznámení	1
2. Načtení externích příloh do odkazů	2
3. Ruční vytvoření odkazu	3
<b>2. Zobrazení odkazů</b>	<b>3</b>
1. U uživatele	3
2. Všechny odkazy	4
<b>3. Vygenerování e_mailů z odkazů</b>	<b>4</b>
<b>4. Předání ID uživatele externím zpracovatelům</b>	<b>5</b>

## 1. Vytvoření odkazů

### 1. Vygenerování odkazů pomocí Zpracování oznámení



Jedná se o volbu **Akce – Zpracování oznámení**. Tuto volbu můžete nalézt napříč všemi agendami, např. Předpisy (použití např. pro evidenční listy, oznámení o změně předpisu, ... ), Uživatelé (nájemní smlouvy, pasporty, .. ), Vyúčtování uživatelů (oznámení o vyúčtování, daňový doklad, ... ) atd.

Zpracování oznámení

✓ Generovat oznámení ✗ Zpět

☒ Všechny záznamy ☐ Aktuální záznam

Výstupní cesta pro soubory s oznámením  
C:\01

Výběr sestavy a parametrů pro tisk

Sestava S rozpisem dle plateb

Tiskárna HP DJ 2130 series (kopie 1)

Kopie 1 Duplex ne

☒ Netisknout ☐ Náhled ☐ Tisk

☒ Vložit do odkazů

Typ Vyúčtování 2020

Export na domy-online.cz ☒ Také pro uživatele ☒

Popis odkazu na Domy-online  
Oznámení o vyúčtování 81-20

Zde vyberete sestavu a zvolíte **Vložit do odkazů**. Zadáte typ odkazu, složku pro uložení vygenerovaných PDF souborů, atd... .

Do zadané složky se vygenerují se PDF soubory, které se zároveň uloží jako odkaz k uživateli.

tač > Acer (C:) > 01

Název	Datum změny
VYU_1-81-2_2020_uzivv_13_2023022813589633_Pátková_59247.pdf	28.02.2023 13:59
VYU_1-81-3_2020_uzivv_13_2023022813591202_Holíková_57259.pdf	28.02.2023 13:59
VYU_1-81-4_2020_uzivv_13_2023022813599699_Vodrážka_60945.pdf	28.02.2023 13:59

## 2. Načtení externích příloh do odkazů

Do odkazů k uživateli lze hromadně načíst dokumenty (využití například pro přílohy k vyúčtování od externích zpracovatelů). Podmínka je, že název souboru bude končit pomlčkou a za ní interní číslo uživatele, tedy takto:

Název souboru\_XXX.PDF.

XXX je interní číslo uživatele ve Windomech. Přípona je libovolná, ale obvykle půjde o soubory typu PDF. Tedy pokud je ID uživatele např. 5647, pak název souboru může vypadat takto:

Vyúčtování Ista 2021 Nováková Jarmila\_5647.PDF

Postup pro předání těchto ID externím zpracovatelům je popsán v kapitole 4.

Uživatelé (4)

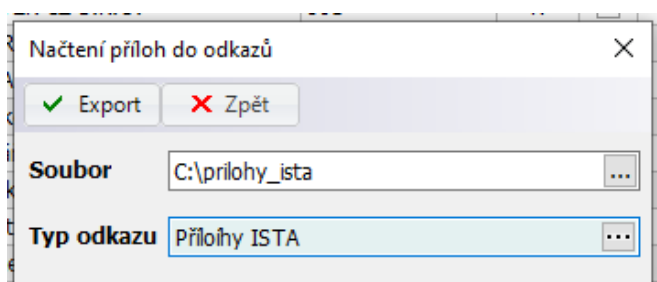
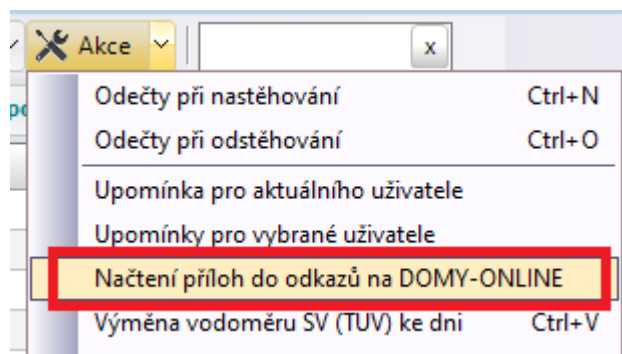
Nový uživatel Editovat Smazat Detail adresy Sestavy Export

Odečty Předpisy Platby Upomínky Objednávky Žádosti Sp

Příjmení	Jméno	Obec	Dům	Byt	ID	Název firmy
Drašar	Josef	1	888	2	344	Drašar Josef
Kubát	Oldřich	1	888	3	345	Kubát Oldřich
SVJ 888	neobsazený pr...	1	889	11	3749	SVJ 888 neobsazen...
NOVATYP s.r.o.	Janák	1	2000	101	3744	NOVATYP s.r.o. Ja...

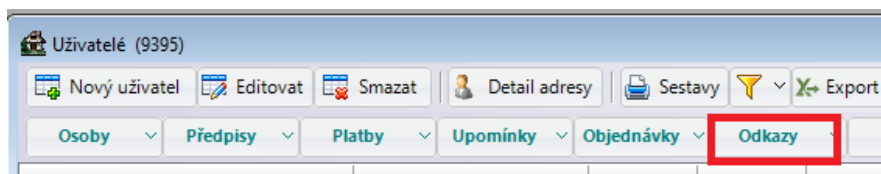
ID uživatele si můžete zkontrolovat ve ID v Seznamu uživatelů.

Odkazy načtete volbou **Nájem – Uživatelé prostor – Akce – Načtení příloh do odkazů na DOMY-ONLINE**.



Zde zadáte adresář, kde jsou soubory uloženy a typ odkazu, pod jakým se uloží.

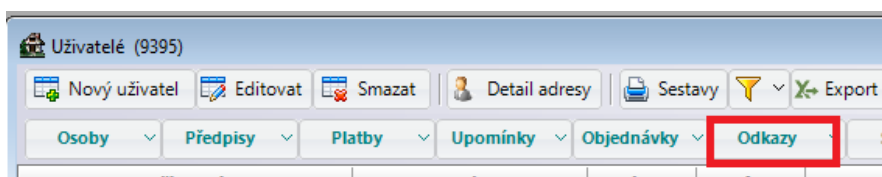
### 3. Ruční vytvoření odkazu



Odkaz pro uživatele lze vytvořit i ručně ve volbě **Nájem – Uživatelé** – tlačítko **Odkazy**.

## 2. Zobrazení odkazů

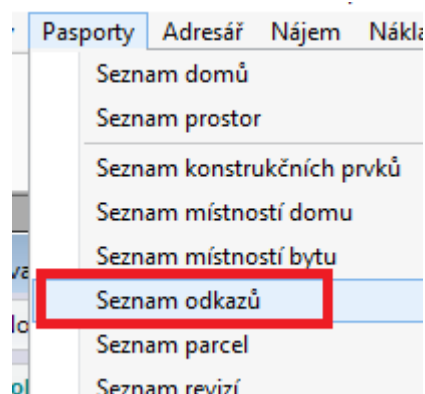
### 1. U uživatele



Odkazy uživatele si zobrazíte ve volbě **Nájem – Uživatelé** – tlačítko **Odkazy**.

## 2. Všechny odkazy

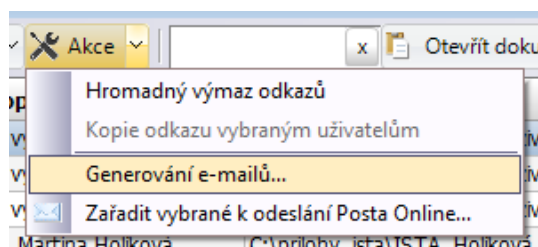
Všechny odkazy lze zobrazit ve volbě **Pasporty – Seznam odkazů**



ID	Typ odkazu	Popis souboru	Umístění	Datum vyt...
4266	Vyúčtování 2020	Oznámení o vyúčtování 81-20	C:\01\VYU_1-81-2_2020_uzivv_13_2023022813589633_Pátková_59247.pdf	28.02.2023 ...
4267	Vyúčtování 2020	Oznámení o vyúčtování 81-20	C:\01\VYU_1-81-3_2020_uzivv_13_2023022813591202_Holková_57259.pdf	28.02.2023 ...
4268	Vyúčtování 2020	Oznámení o vyúčtování 81-20	C:\01\VYU_1-81-4_2020_uzivv_13_2023022813599699_Vodrážka_60945.pdf	28.02.2023 ...
4269	Přílohy ISTA	Přílohy ISTA Martina Holková	C:\prilohy_ista\ISTA_Holková_57259.pdf	28.02.2023 ...
4270	Přílohy ISTA	Přílohy ISTA Markéta Pátková	C:\prilohy_ista\ISTA_Pátková_59247.pdf	28.02.2023 ...
4271	Přílohy ISTA	Přílohy ISTA Marek Vodrážka	C:\prilohy_ista\ISTA_Vodrážka_60945.pdf	28.02.2023 ...

## 3. Vygenerování e-mailů z odkazů

Volba **Pasporty – Seznam odkazů – (zadejte filtr na odkazy, které požadujete odeslat emailem) – Akce – Generování e-mailů...**



Generování e-mailů

✓ Vygenerovat ✗ Zpět

Šablona: Oznámení o vyúčtování

Předmět: Oznámení o vyúčtování

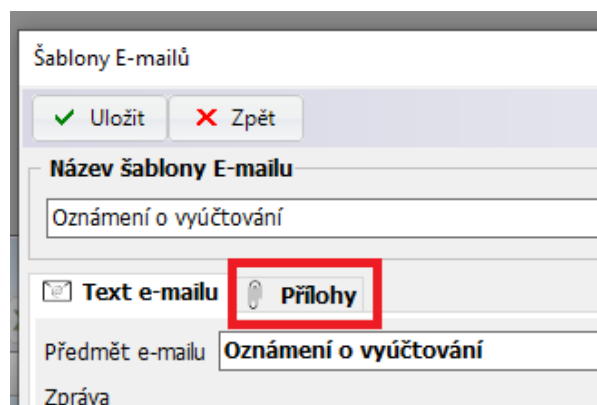
...

Odeslat dne: 01.03.2023 15

☐ Zaslát i účastníkům smlouvy ☐ Šifrovat přílohu

Zde vyberete šablonu e-mailů. Pro každého uživatele z výběru se utvoří jeden e-mail pro všechny jeho vybrané odkazy.

Pokud požadujete přidat ke generovaným e-mailům další přílohy, zadejte si je do šablony e-mailu, záložka **Přílohy**.



## 4. Předání ID uživatele externím zpracovatelům

Pro předání ID uživatelů externím zpracovatelům použijte volbu **Nájem – Uživatelé – Akce – Export nájemníků do CSV ...** resp. **Export nájemníků do DBF ...** (dle jejich preferencí). Exportují se uživatelé vybraní ve filtru.

